

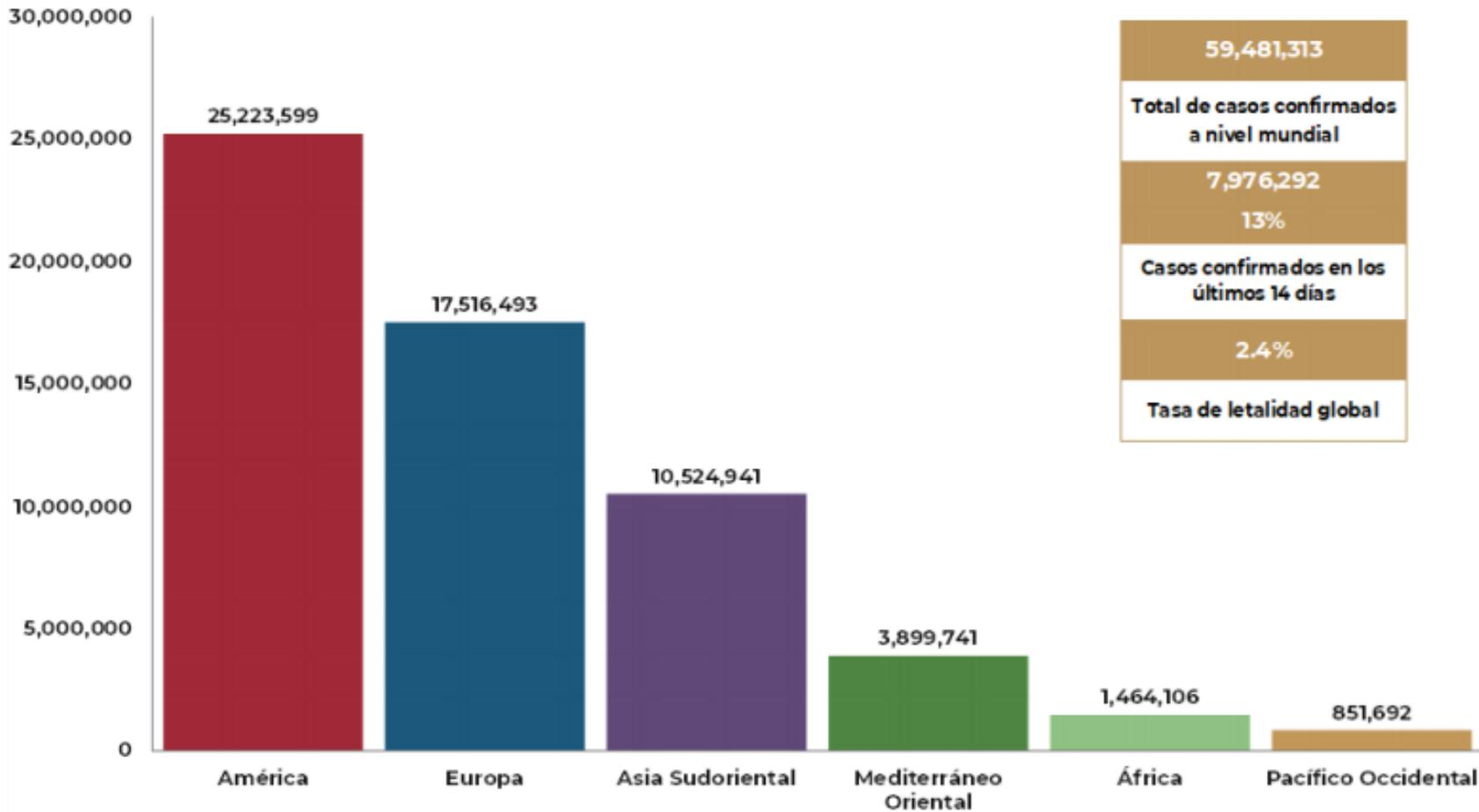
Reporte de Casos Covid-19



GOBIERNO DEL ESTADO DE GUANAJUATO
SECRETARÍA DE SALUD



COVID-19: Panorama Mundial



DATOS RELEVANTES:

59,481,313
Casos confirmados

Tasa de letalidad global
2.4 %

219 Países, los casos en las seis regiones de la OMS

1,404,542
Defunciones

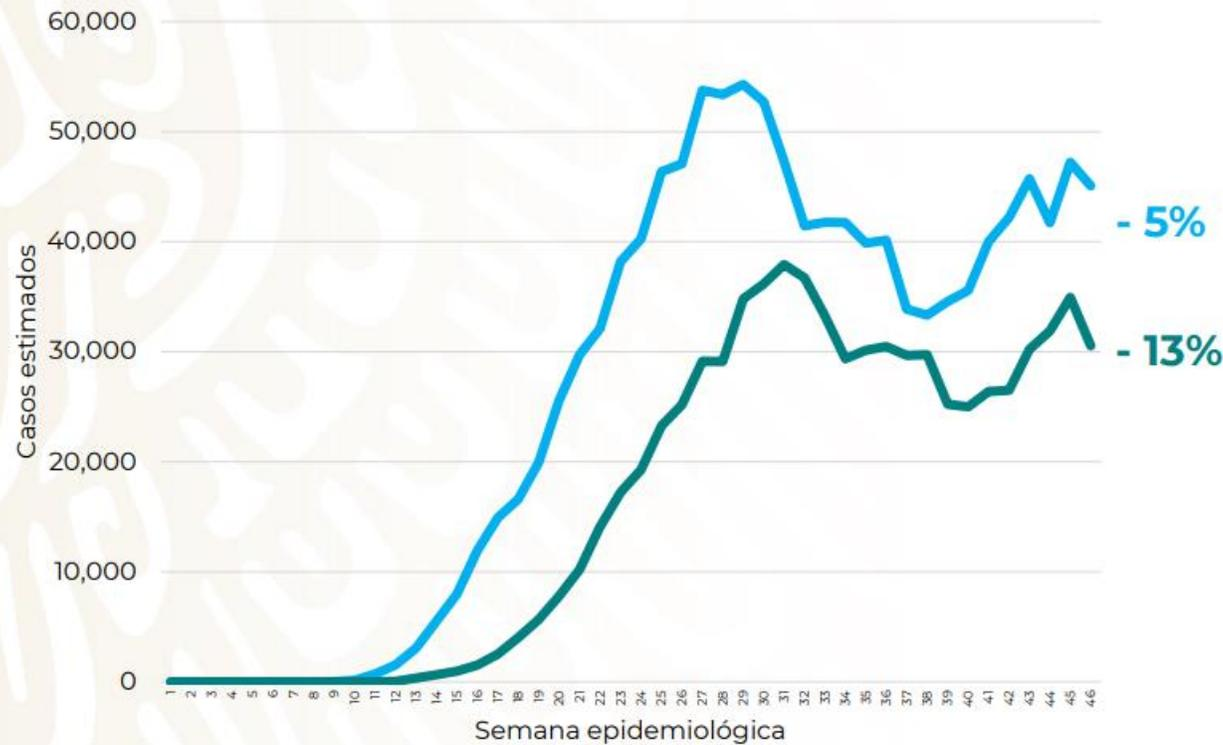
59,481,313
Total de casos confirmados a nivel mundial
7,976,292
13%
Casos confirmados en los últimos 14 días
2.4%
Tasa de letalidad global



COVID-19: Casos por millón de habitantes

COVID-19 México: casos incidentes estimados y personas recuperadas por semana

Escenario nacional



Fase 3

25 noviembre, 2020

1,247,079

Casos estimados

56,104 (4%)

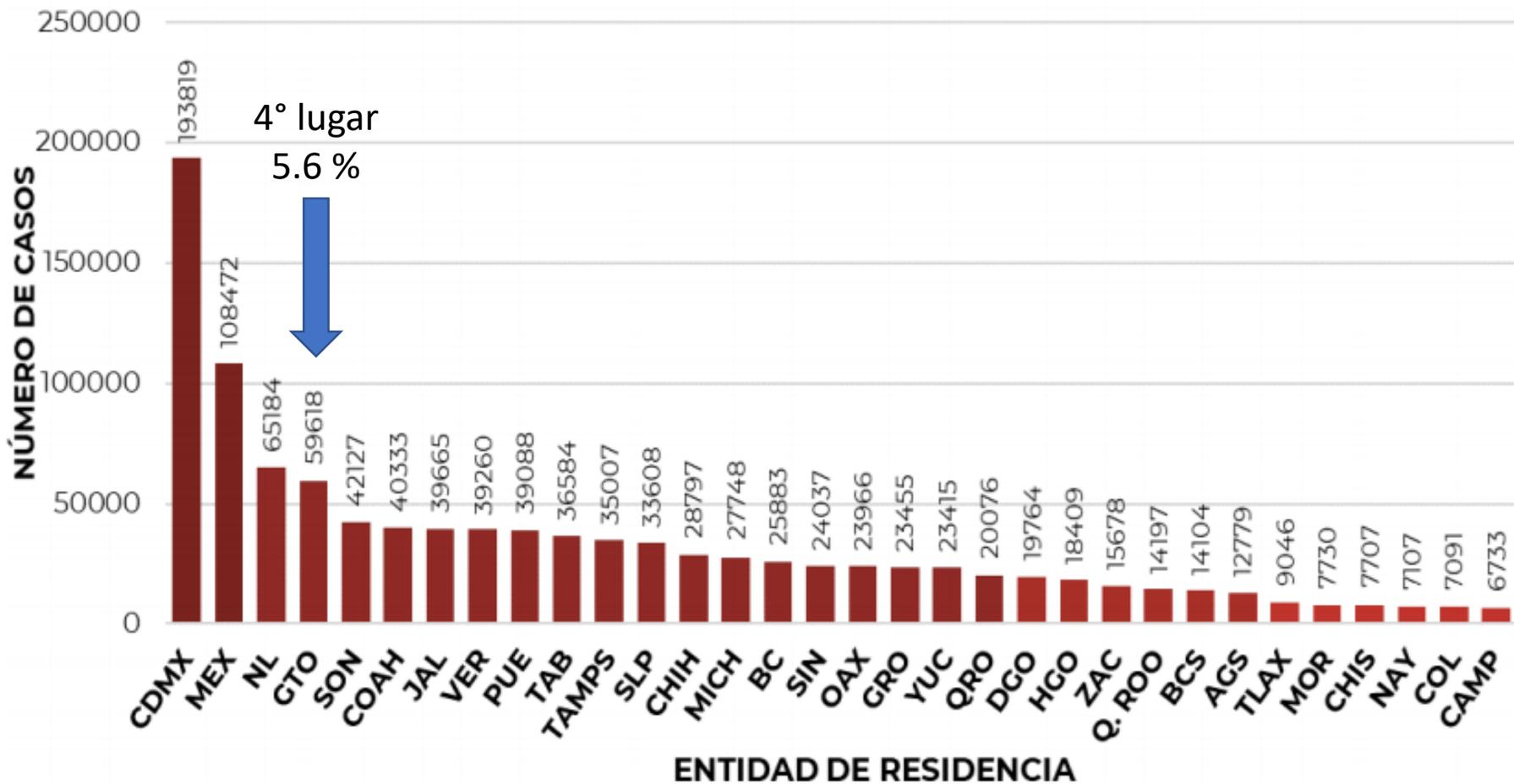
Casos activos estimados

798,037

Personas recuperadas



Panorama Nacional



DATOS RELEVANTES:

1,070,487
CONFIRMADOS

27,918
**CONFIRMADOS
ACTIVOS**

407,747
**SOSPECHOSOS
TOTALES**

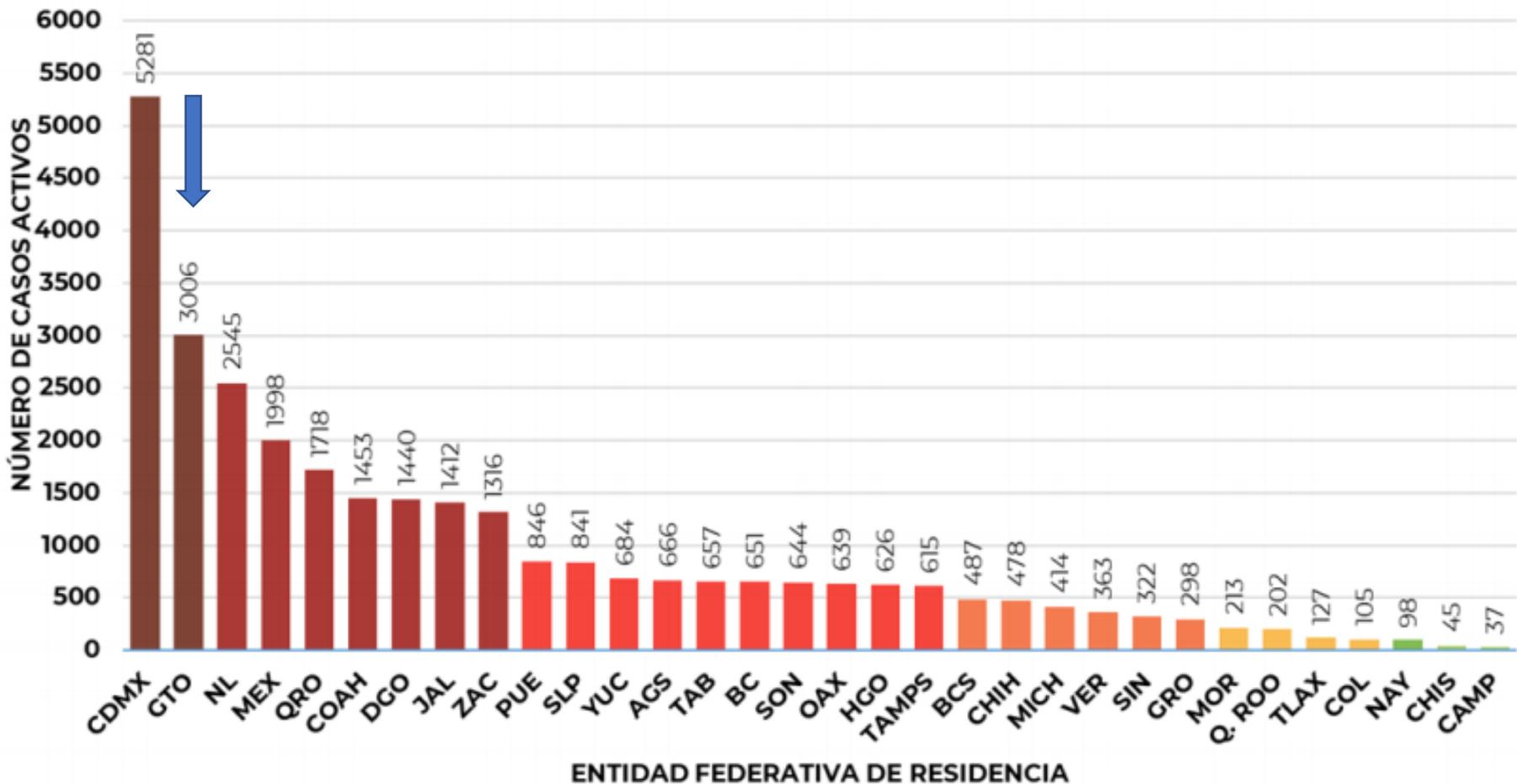
1,293,654
**NEGATIVOS
ACUMULADOS**

103,597
DEFUNCIONES



Panorama Nacional

DATOS RELEVANTES:



27,918
CONFIRMADOS
ACTIVOS

Guanajuato,
2do lugar
en casos
confirmados
activos
con el 10.8 %

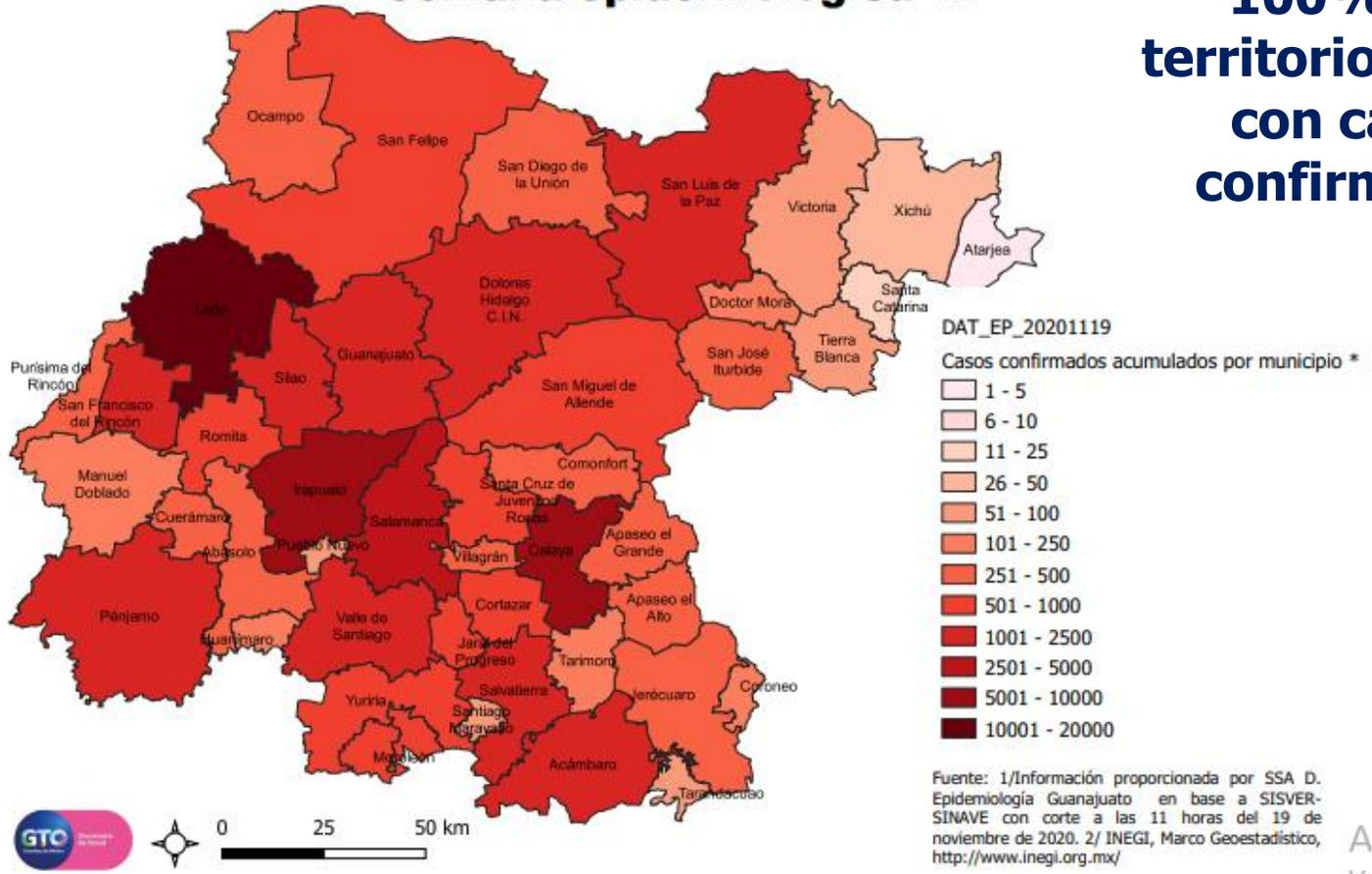


Vigilancia Epidemiológica

DATOS RELEVANTES:

Clasificación de los municipios por casos confirmados Semana epidemiológica 47

100% del territorio estatal con casos confirmados



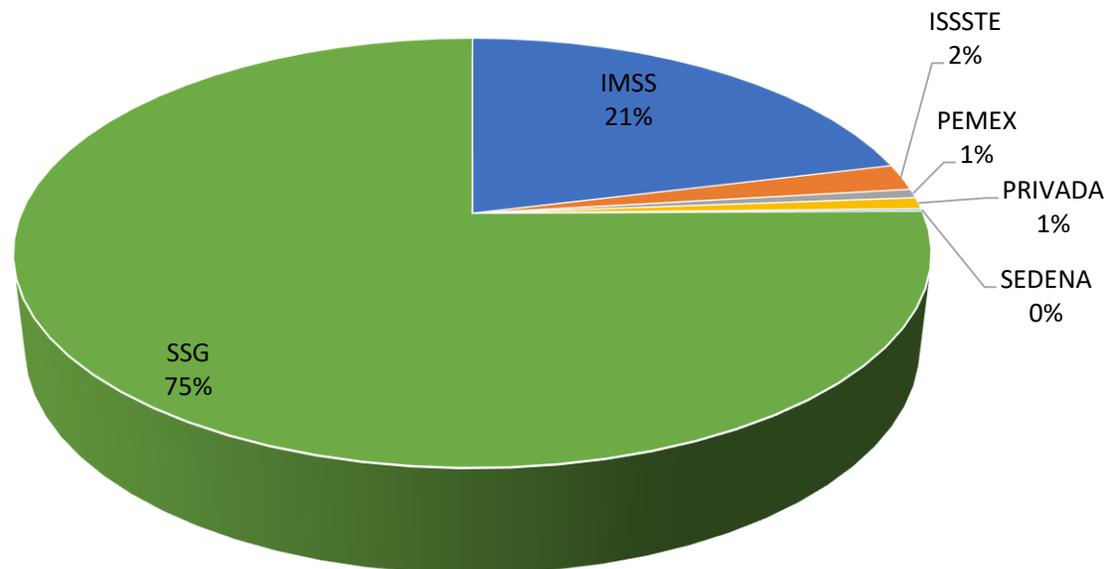
CASOS ESTUDIADOS	142,810	100%
NEGATIVOS	81,349	57.0%
CONFIRMADOS HOY	331	331
<u>TOTAL DE CONFIRMADOS</u>	61,461	43.0% Del total de estudiados
CASOS EN INVESTIGACIÓN	4,698	4,698
CASOS RECUPERADOS	52,174	84.9% Del total de confirmados

Fuente: 1/ Información proporcionada por SSA D. Epidemiología Guanajuato en base a SISVER-SINAVE con corte a las 11 horas del 19 de noviembre de 2020. 2/ INEGI, Marco Geoestadístico, <http://www.inegi.org.mx/>



Vigilancia en Casos Sospechosos

- Casos SOSPECHOSOS por institución notificante



- El **75%** de los casos estudiados como sospechosos, han sido notificados por la SSG.

DATOS RELEVANTES:

IMSS	32686
ISSSTE	3045
PEMEX	1044
PRIVADA	1323
SEDENA	279
SSG	116184

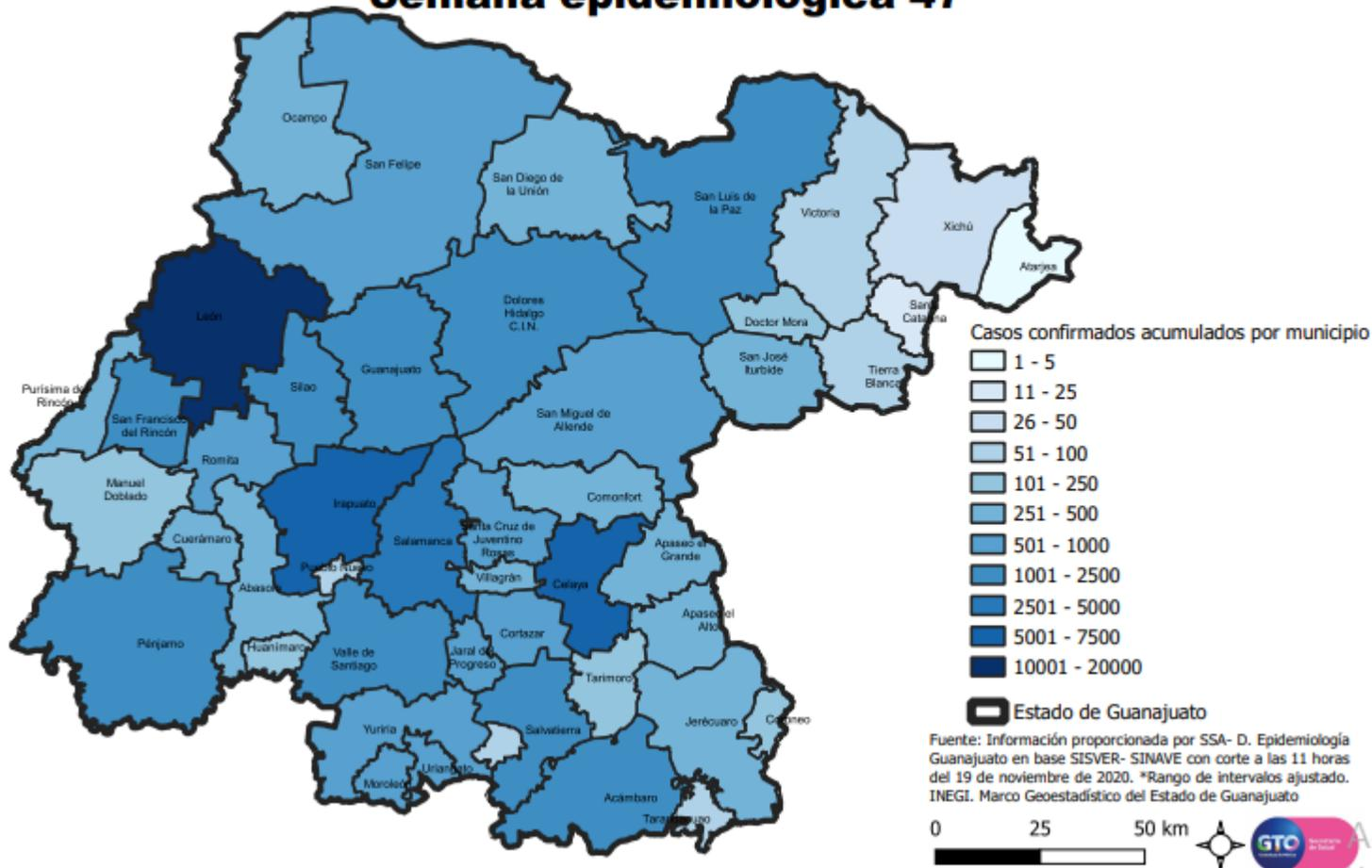
La participación de todo el sector salud en la identificación y notificación de casos sospechosos es crucial para mitigar la transmisión.

#QuédateEnCasa



Casos confirmados en Guanajuato

Casos confirmados acumulados por municipio Semana epidemiológica 47



Fuente: Información proporcionada por SSA- D. Epidemiología Guanajuato en base SISVER- SINAVE con corte a las 11 horas del 19 de noviembre de 2020. *Rango de intervalos ajustado. INEGI. Marco Geoestadístico del Estado de Guanajuato

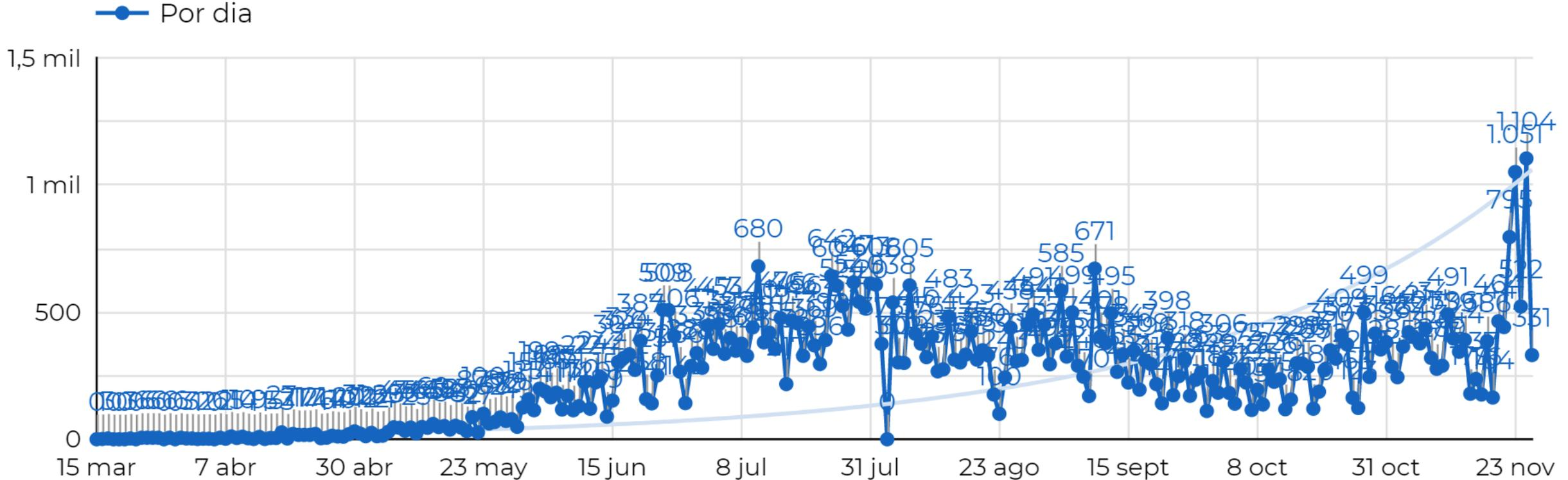


DATOS RELEVANTES:

CASOS CONFIRMADOS HOY	331
ABASOLO	5
ACÁMBARO	3
APASEO EL ALTO	4
APASEO EL GRANDE	6
CELAYA	59
COMONFORT	8
CORTAZAR	5
CUERÁMARO	3
DOCTOR MORA	3
GUANAJUATO	4
HUANIMARO	4
IRAPUATO	31
JARAL DEL PROGRESO	8
JERÉCUARO	1
JUVENTINO ROSAS	2
LEON	79
MANUEL DOBLADO	2
MOROLEÓN	3
PÉNJAMO	5
PUEBLO NUEVO	2
PURISIMA DEL RINCÓN	7
ROMITA	2
SALAMANCA	35
SALVATIERRA	2
SAN FELIPE	2
SAN FRANCISCO DEL RINCÓN	3
SAN JOSE ITURBIDE	1
SAN LUIS DE LA PAZ	15
SAN MIGUEL DE ALLENDE	1
TARIMORO	3
URIANGATO	5
VALLE DE SANTIAGO	12
VICTORIA	4
VILLAGRAN	1
YURIRIA	1



Curva de casos confirmados por día

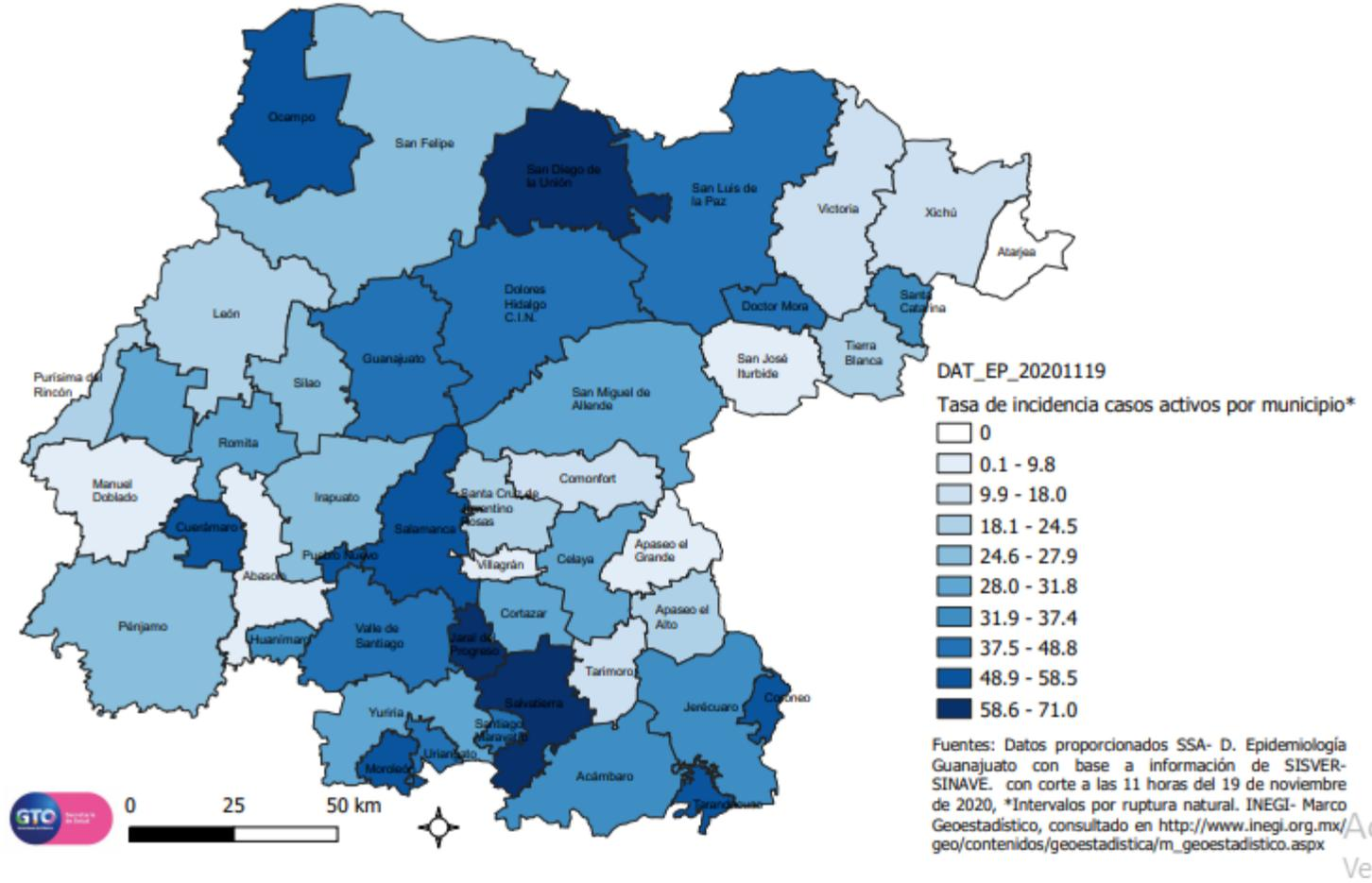




Incidencia por municipio

DATOS RELEVANTES:

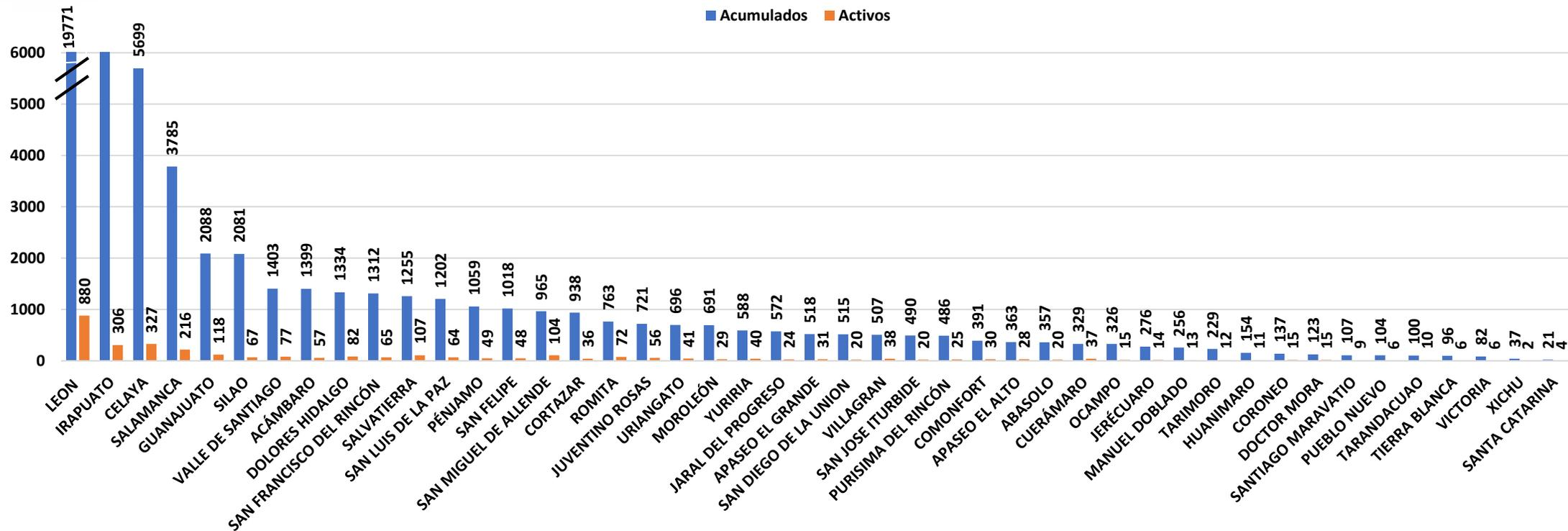
Tasa de incidencia de casos activos por 100,000 habitantes por municipio semana epidemiológica 47



Tasa de incidencia estatal
995.5
x 100 mil hab.

Tasa de incidencia nacional
845.7
x 100 mil hab.

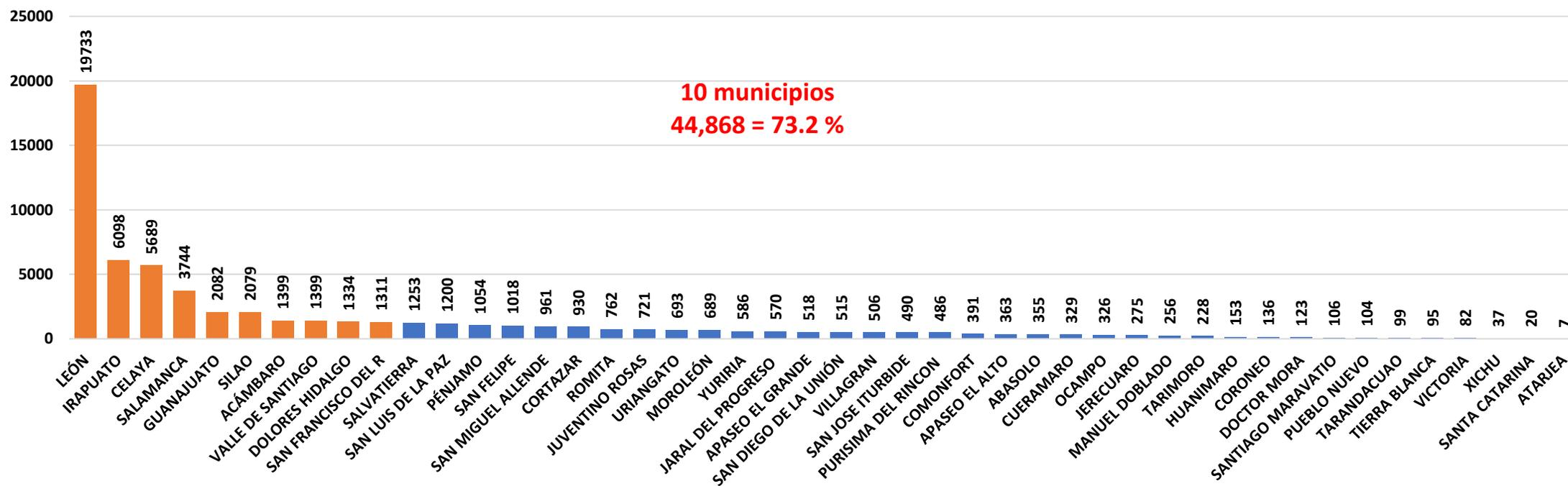
Casos acumulados y casos activos por municipio





Vigilancia de transmisión comunitaria

61,305 casos de transmisión comunitaria, **99.7 %** del total de casos
46 Municipios con transmisión

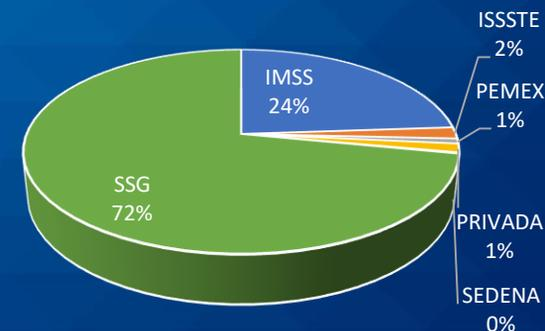
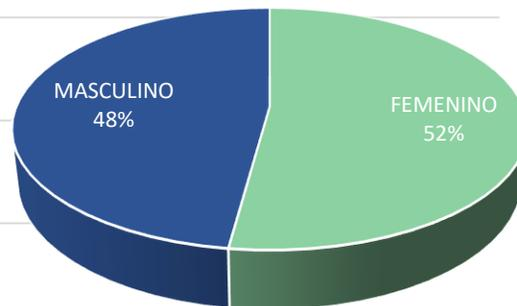
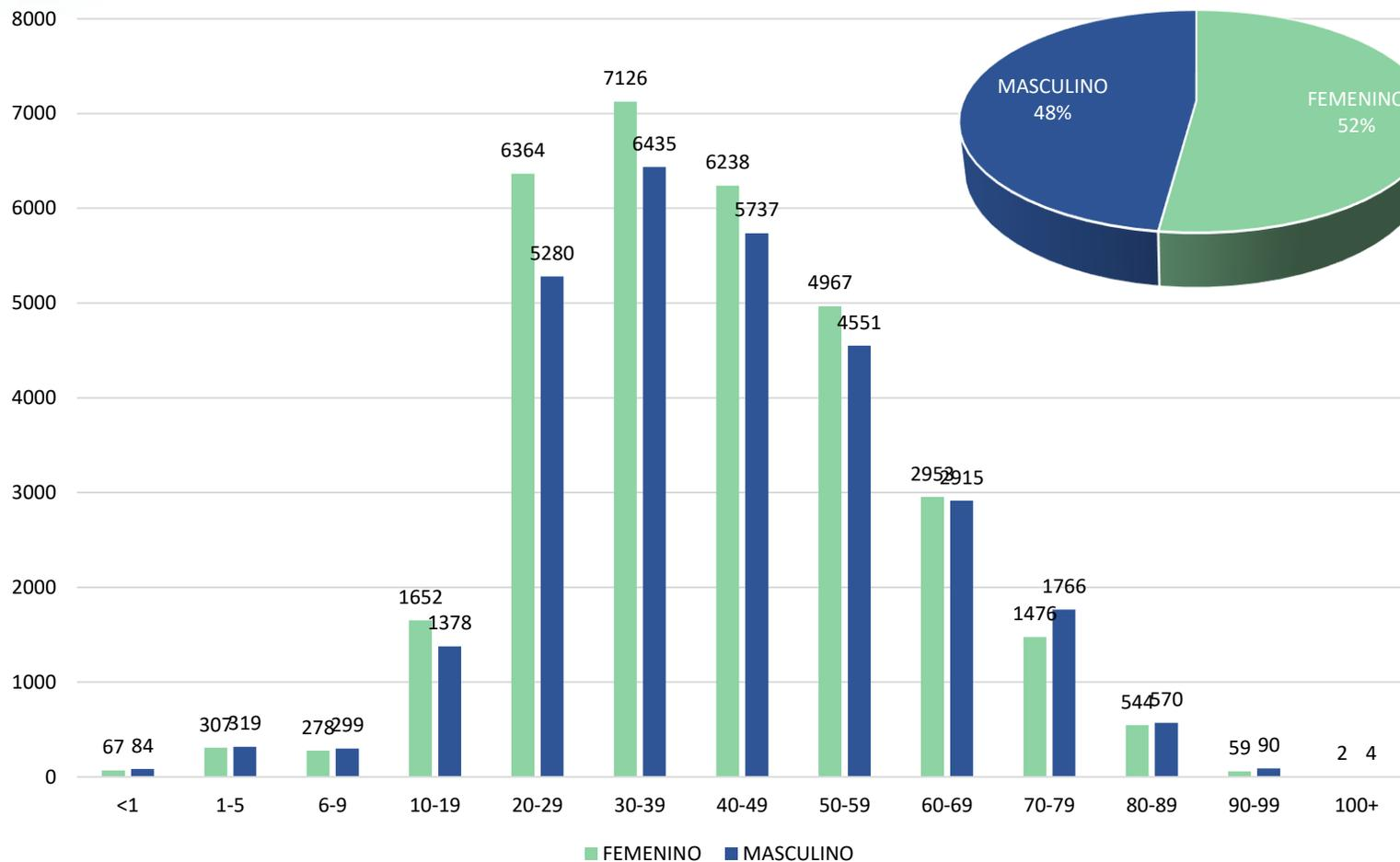




Caracterización de casos confirmados

DATOS RELEVANTES:

El **43 %** de los casos estudiados resultó confirmado a COVID19, con **61,461** casos acumulados.





Caracterización de casos confirmados

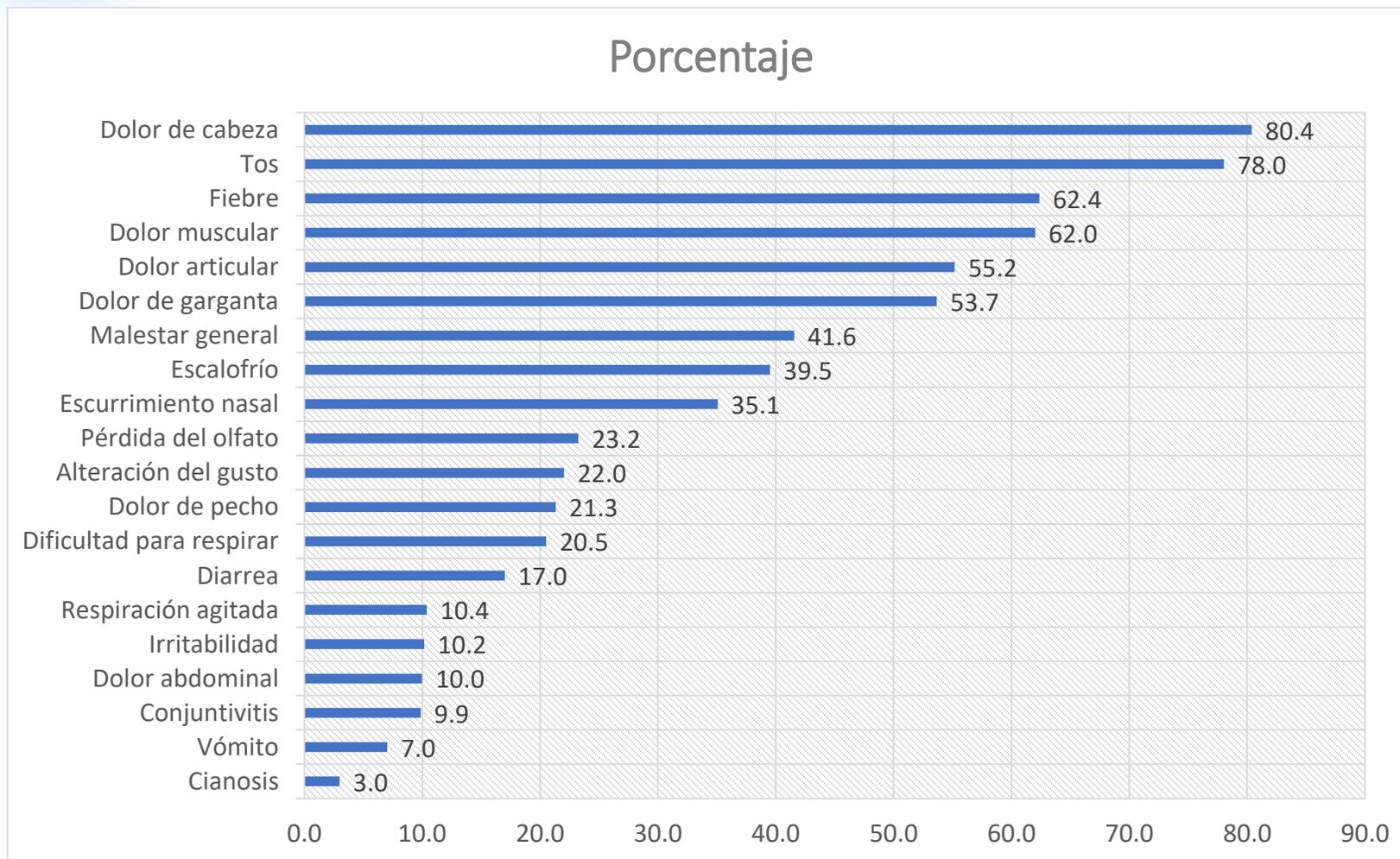
DATOS RELEVANTES:

% de signos y síntomas al momento de su detección

Total de casos:

61,461

1,725 casos
asintomáticos, que
corresponde al
2.8 %

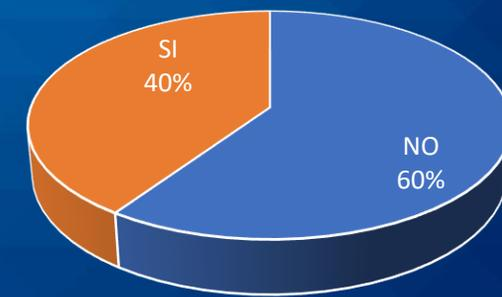
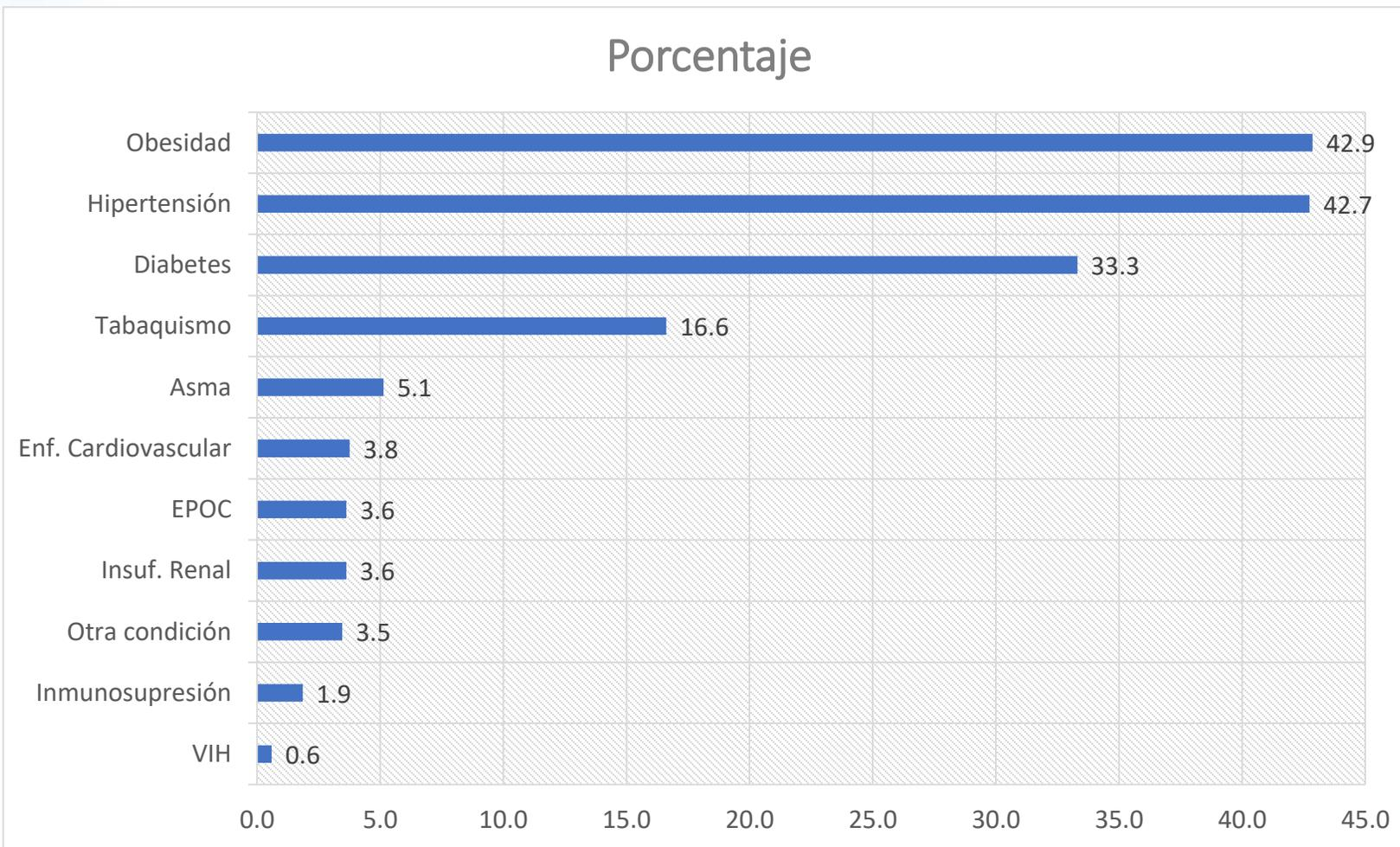




Comorbilidad en casos confirmados

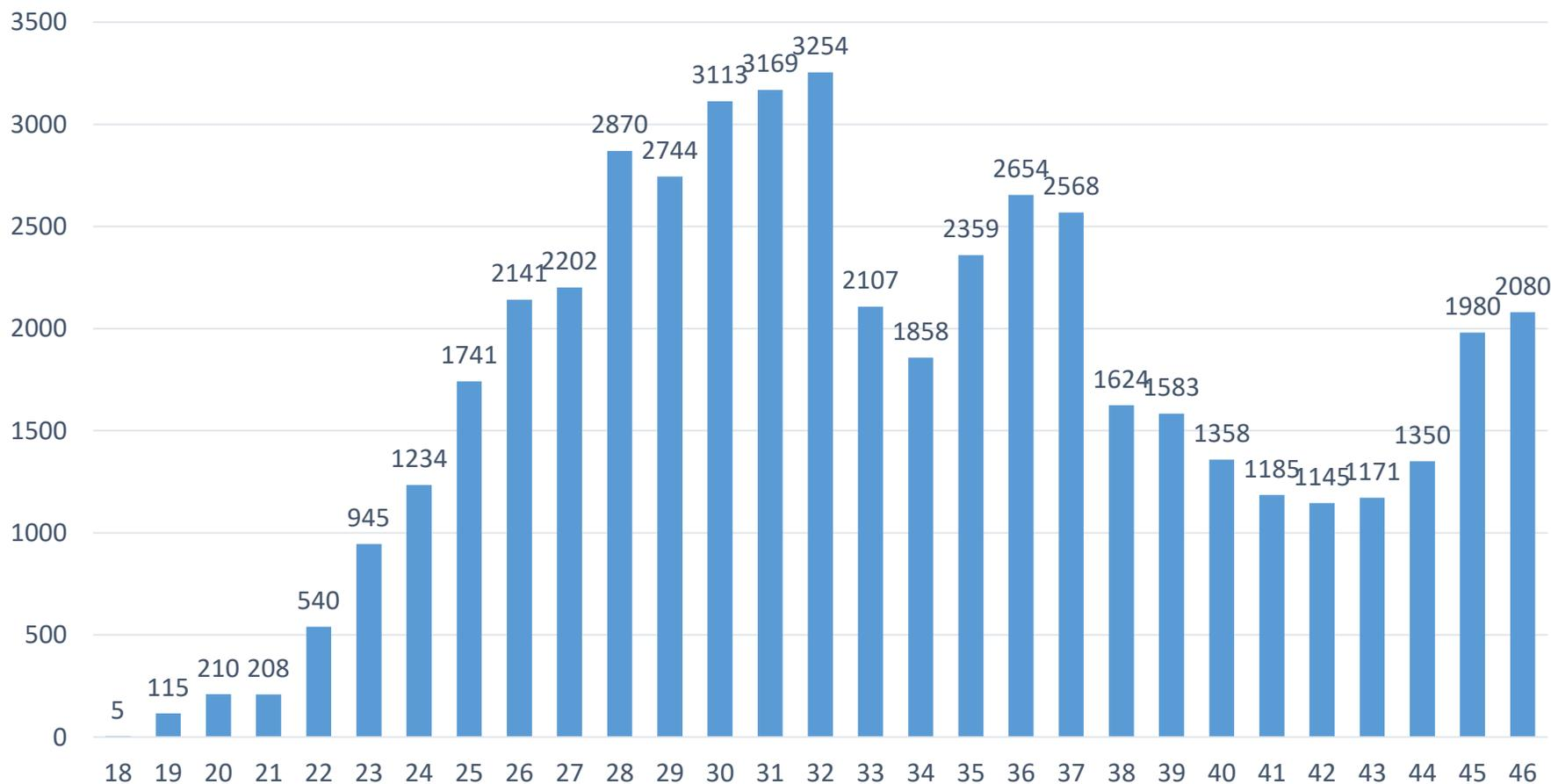
DATOS RELEVANTES:

Del total de los **61,461** casos, **24,809** presentan comorbilidades, lo que corresponde al **40.4 %**





Casos recuperados por semana epidemiológica



Fuente: Plataforma DGE / SINAVE / SISVER / 26 de noviembre. Corte de las 8 a.m. Información preliminar

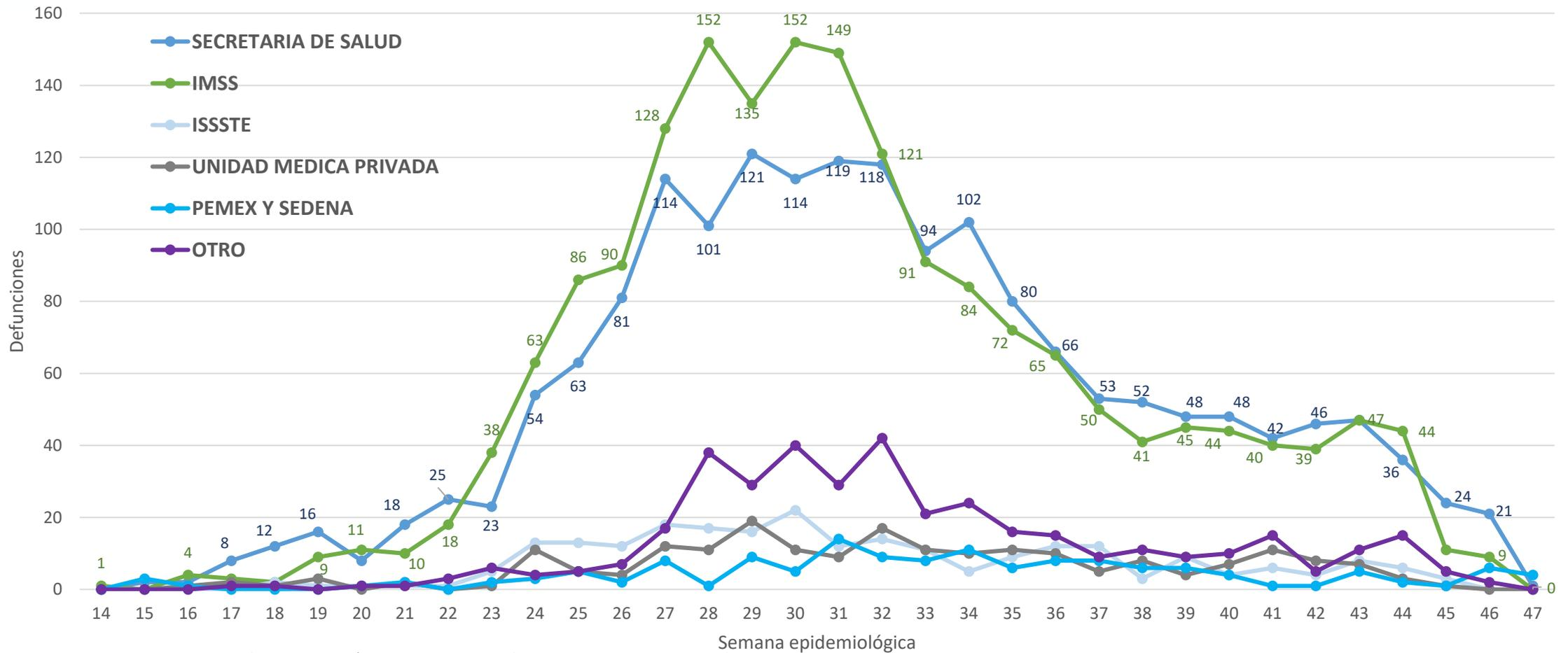
DATOS RELEVANTES:

Se cuenta con
55,174
personas
recuperadas al
26 de noviembre
de 2020



Defunciones por COVID19 (CIE-10 U07.1 Confirmado y U07.2 Sospechoso) por Institución o sitio de ocurrencia, Guanajuato, 2020 (Corte al 23 de NOVIEMBRE), a la SE 47

Defunciones 2020

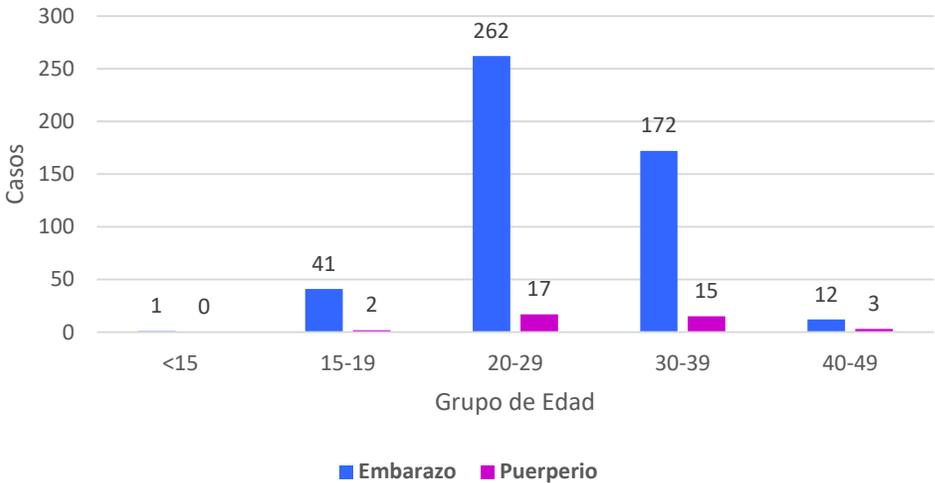


Fuente: Base de datos estatal SINBA Defunciones SEED/DGIS, Preliminar 2020 (Corte al 23 de noviembre 2020)

Nota: Defunciones por entidad de ocurrencia

Vigilancia en Embarazo y Puerperio

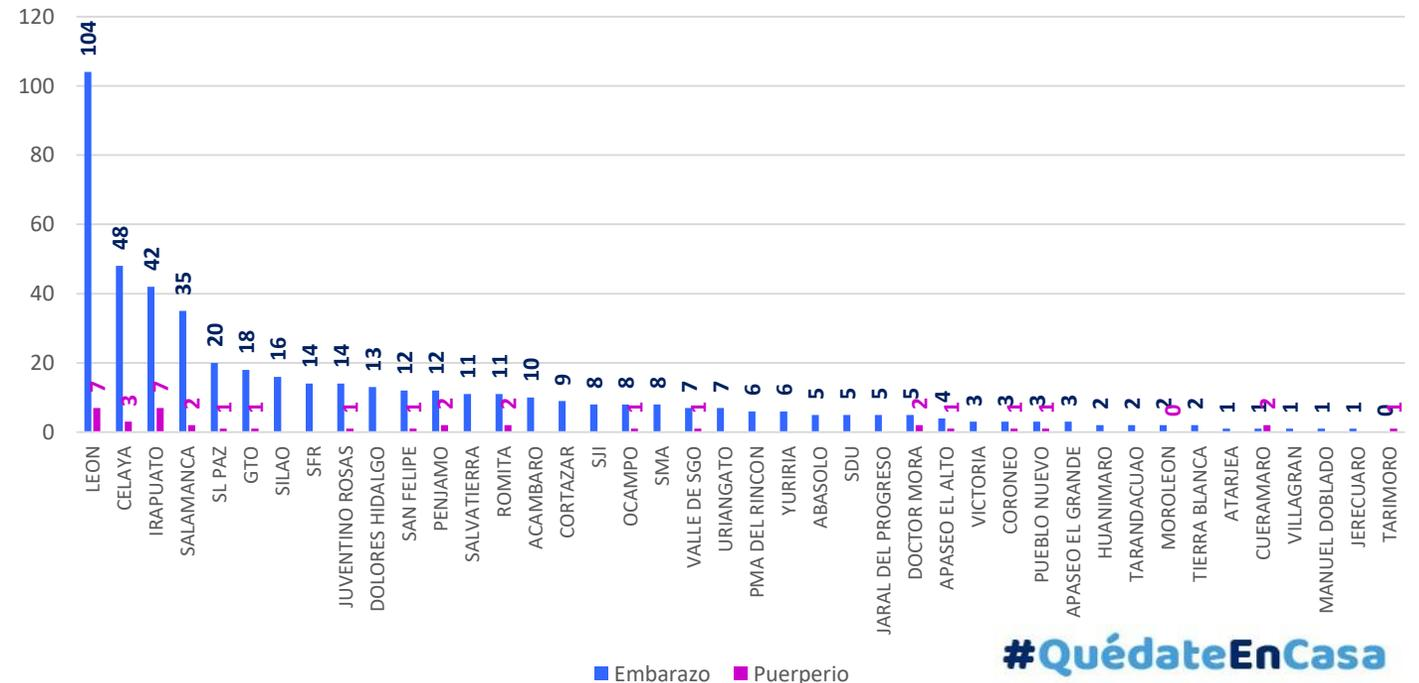
Mujeres Embarazadas y Puérperas confirmadas a COVID-19 según Grupo de Edad



- 488 Embarazadas
- 37 Puérperas

Lo que corresponde al 0.9 %

Mujeres Embarazadas y Puérperas confirmadas a COVID-19 por Municipio de Residencia

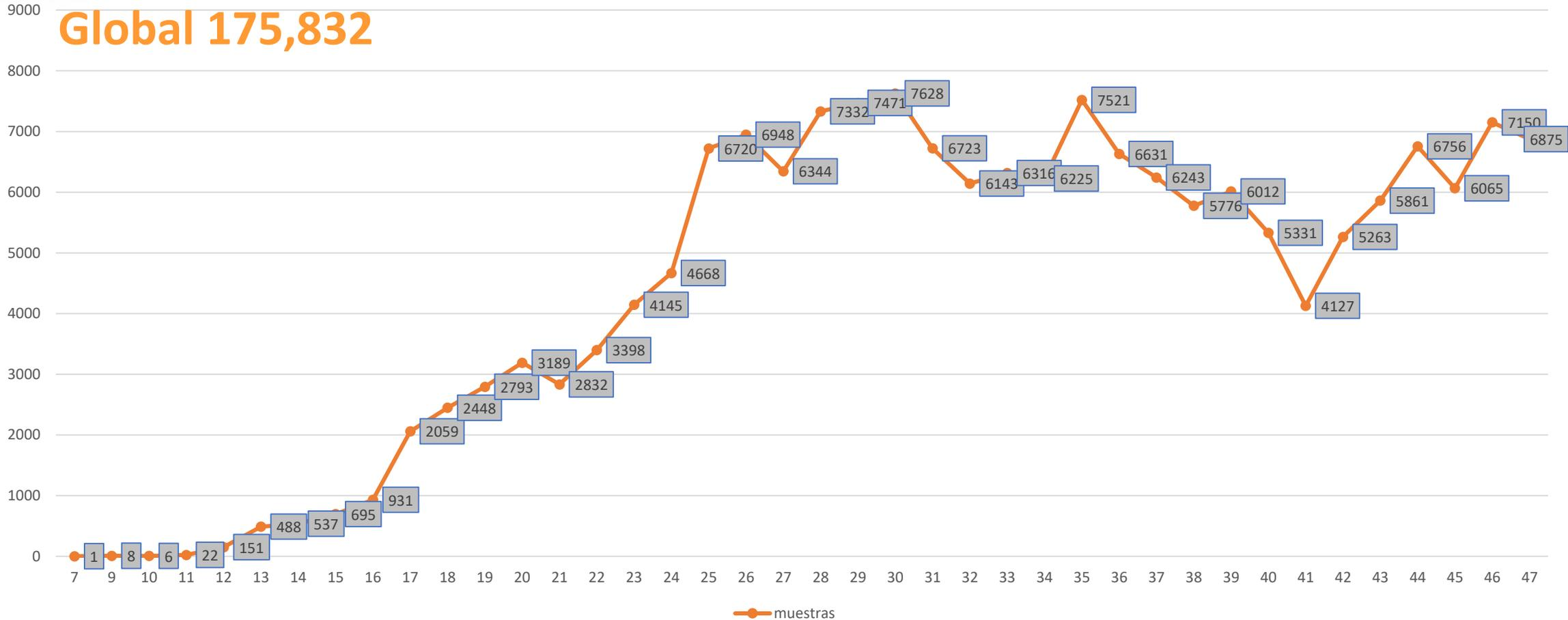


Trimestre	No. Casos	Defunciones
1er trimestre	115	
2do trimestre	161	
3er trimestre	212	1
Puerperio	37	4
TOTAL	525	5



Muestras procesadas por el Sector Salud en el Estado

muestras



Vigilancia Hospitalaria

Imagen 1

Total de casos Hospitalizados Confirmados	467
---	------------

Pacientes hospitalizados confirmados	
Tipo y condición de Paciente	Núm. Pacientes
Hospitalizado estable	39
Hospitalizado grave	362
Hospitalizado Crítico (intubado)	66

Egresos hospitalarios de pacientes confirmados	
Alta voluntaria	301
Mejoría	5219

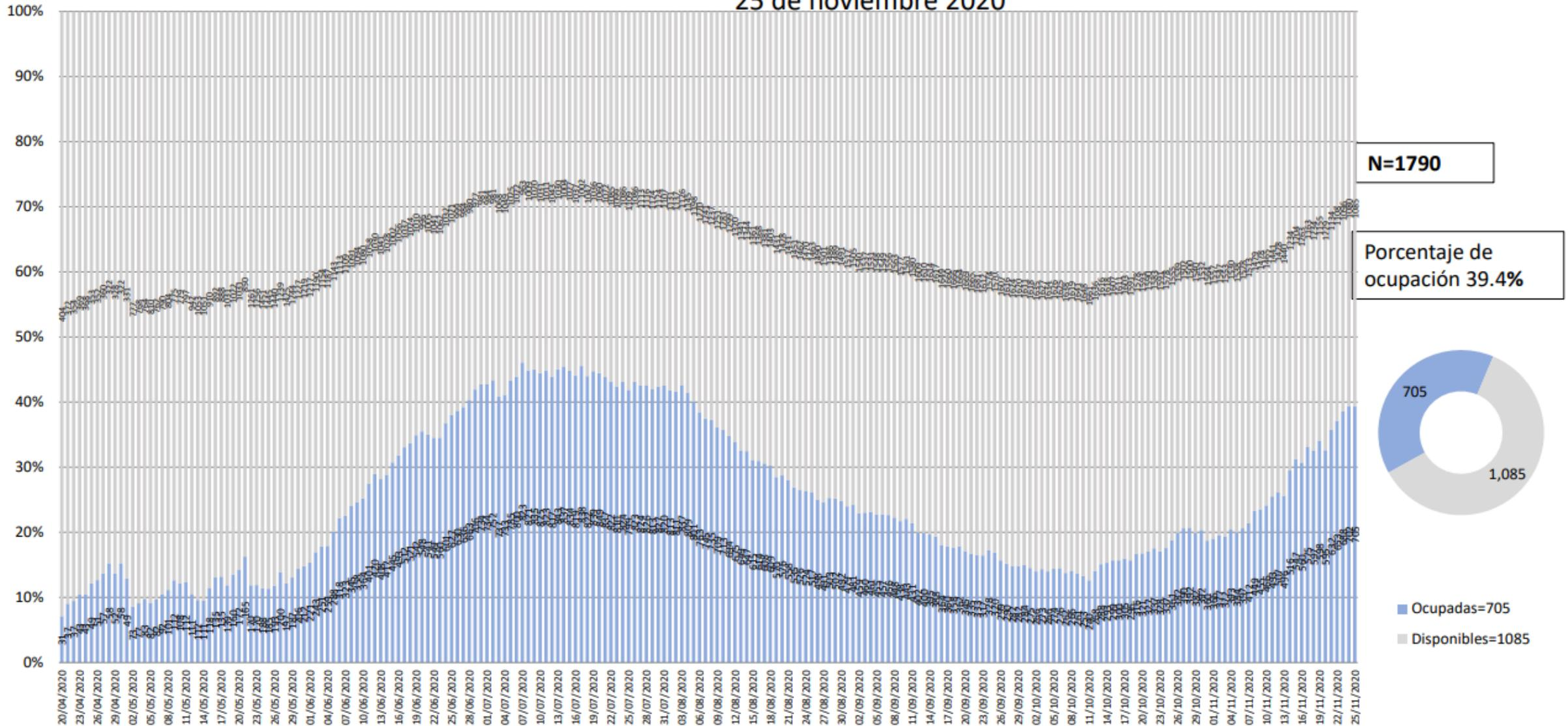
Pacientes hospitalizados pendientes de confirmación por laboratorio para SARS-Cov2	
ISAPEG	55
IMSS	38
ISSSTE	2
PEMEX	0
SEDENA	3
INSTITUCIONES PRIVADAS	35
Total	133



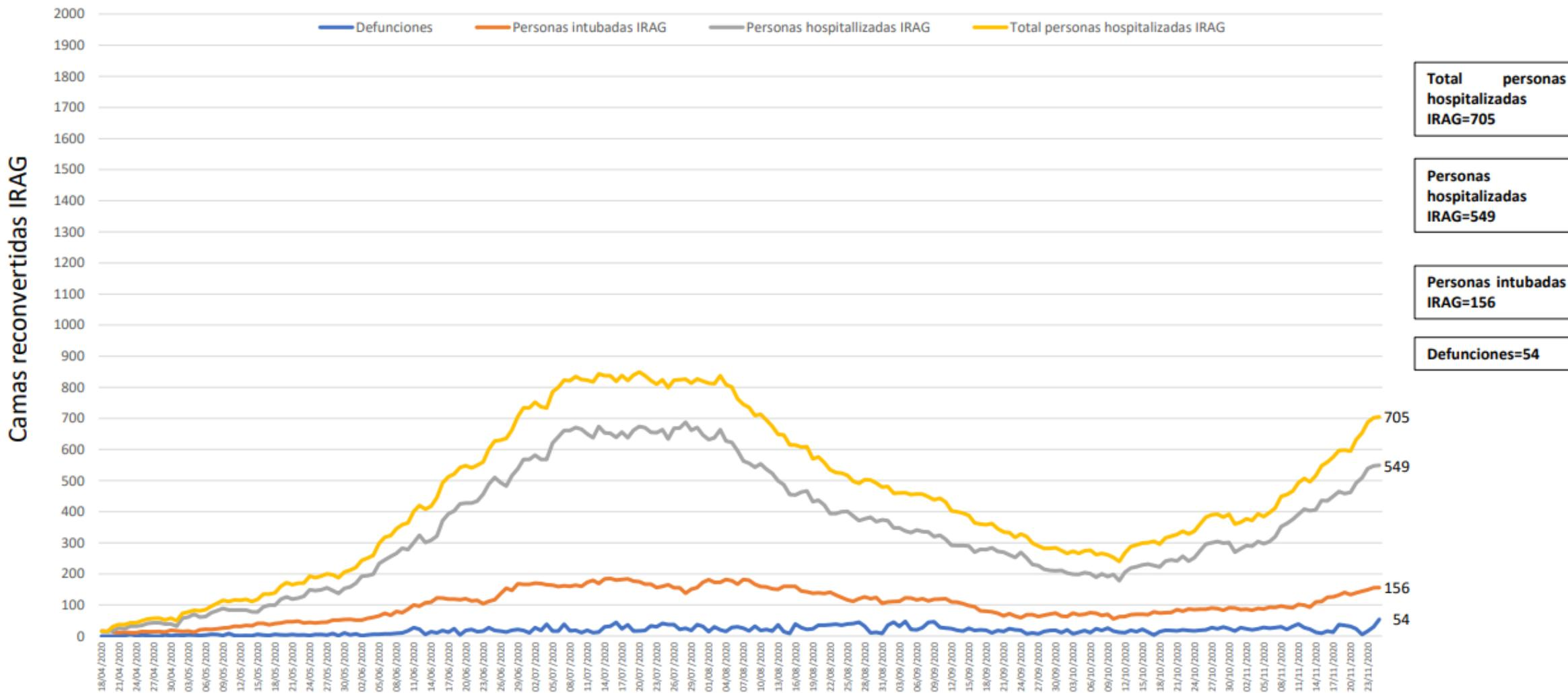
Fuente. Monitoreo Nominal del Paciente SARV Cov2 DGSS/ DAM



Disponibilidad total y porcentaje de ocupación de camas reconvertidas IRAG Sector Salud del Estado de Guanajuato 25 de noviembre 2020



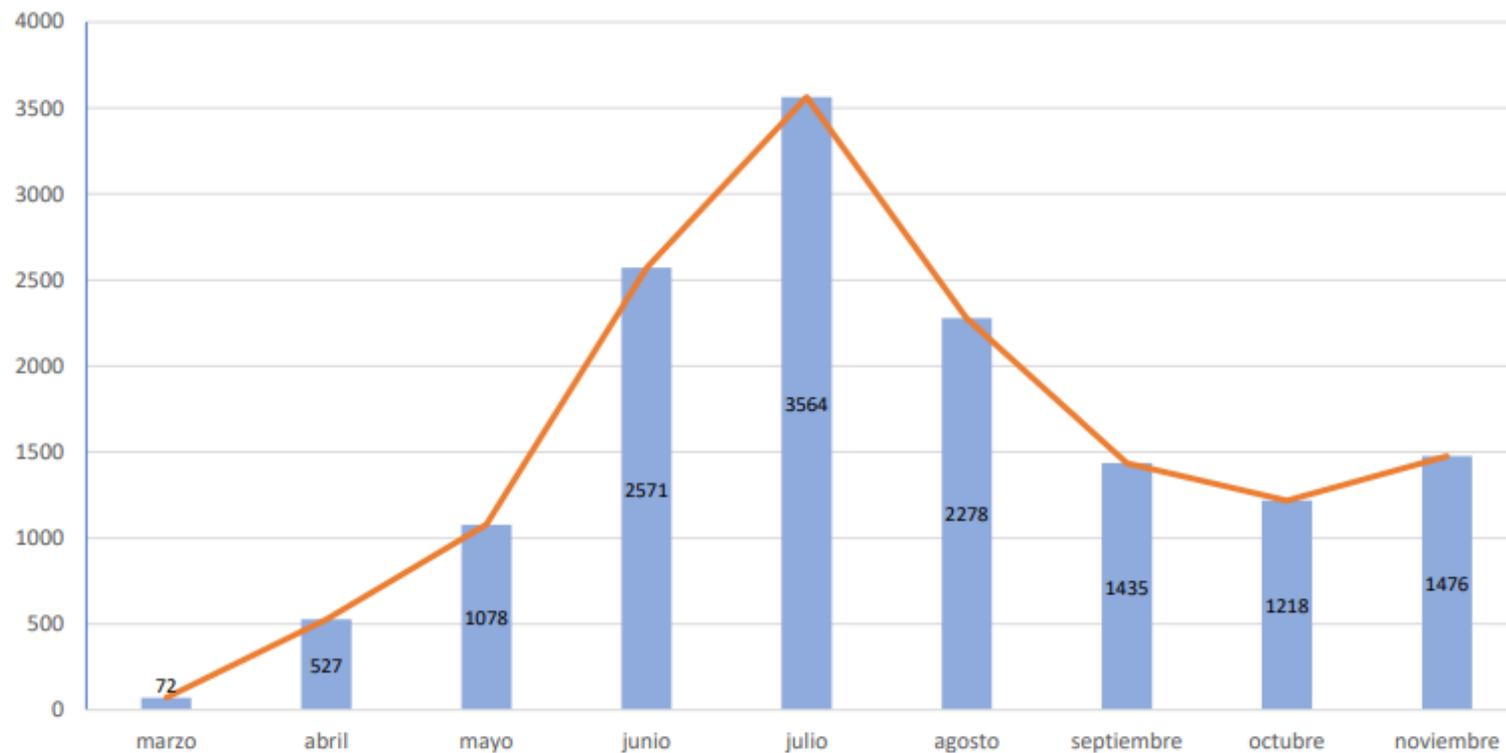
Ocupación camas reconvertidas IRAG Sector Salud del Estado de Guanajuato (sin ventilador y con ventilador) 25 de noviembre 2020



Fuente: Red Negativa AAMATES 25 de noviembre 20:00hrs

Camas disponibles IRAG sin ventilador	Camas disponibles IRAG con ventilador	Camas ocupadas IRAG sin ventilador	Camas ocupadas IRAG con ventilador	% ocupación camas IRAG sin ventilador	% ocupación camas IRAG con ventilador	% ocupación camas IRAG TOTALES
438	647	549	156	55.6%	19.4%	39.4%

Total de atenciones por IRAG del Sector Salud en el Estado de Guanajuato



Fuente: Red Negativa AAMATES 25 de noviembre 20:00hrs

Fuente: Reporte diario del Sector Salud del Estado de Guanajuato, fecha corte marzo- 24 de noviembre 2020



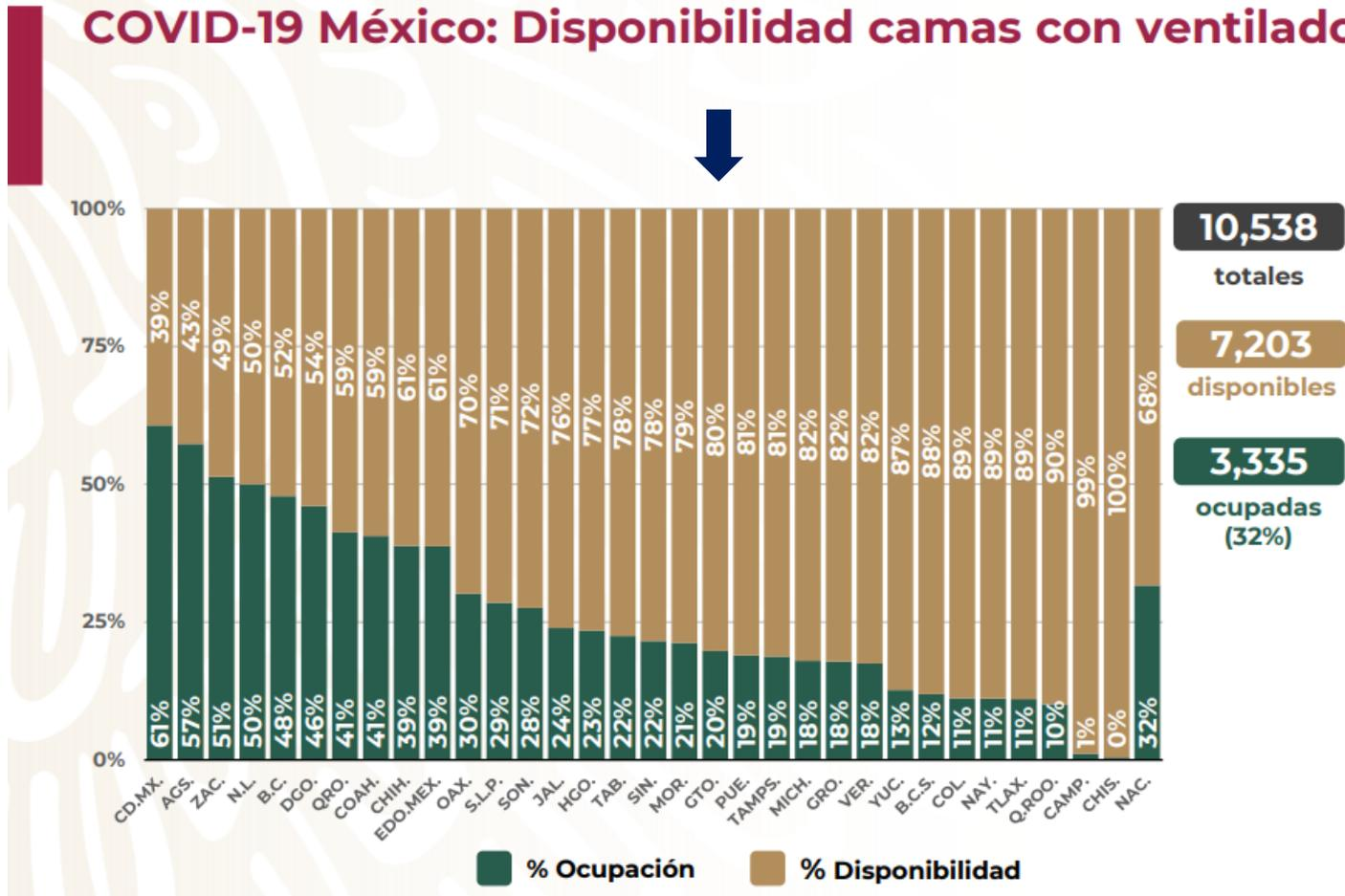
Disponibilidad de camas nacional

COVID-19 México: Disponibilidad camas con ventilador



Fase 3

25 noviembre, 2020



10,538
totales

7,203
disponibles

3,335
ocupadas
(32%)



Casos confirmados de COVID-19 por ocupación

TABLA. OCUPACIÓN DE CASOS CONFIRMADOS A SARS-CoV-2 (Registrados en Guanajuato)

Lugar	OCUPACIÓN	%
1	EMPLEADOS	22.80
2	HOGAR	19.16
3	ESTUDIANTES	6.68
4	ENFERMERAS	4.92
5	COMERCIANTES DE MERCADOS FIJOS O AMBULANTES	4.92
6	OBBEROS	4.75
7	OTROS PROFESIONISTAS	4.17
8	JUBILADO / PENSIONADO	3.55
9	MEDICOS	3.26
10	OTROS TRABAJADORES DE LA SALUD	3.15
11	DESEMPLEADOS	2.82
12	MAESTROS	1.68
13	CAMPESINOS	1.39
14	CHOFERES	1.34
15	GERENTES O PROPIETARIOS DE EMPRESAS O NEGOCIOS	0.33
16	DENTISTAS	0.20
17	LABORATORISTAS	0.18
	OTROS	14.71
	TOTAL	100

Actualizado al 13 de noviembre

≈



TABLA. OCUPACIÓN DE CASOS CONFIRMADOS A SARS-CoV-2 (Registrados en Guanajuato)

Lugar	OCUPACIÓN	%
1	EMPLEADOS	22.92
2	HOGAR	19.15
3	ESTUDIANTES	6.72
4	COMERCIANTES DE MERCADOS FIJOS O AMBULANTES	4.91
5	ENFERMERAS	4.89
6	OBBEROS	4.69
7	OTROS PROFESIONISTAS	4.18
8	JUBILADO / PENSIONADO	3.55
9	MEDICOS	3.27
10	OTROS TRABAJADORES DE LA SALUD	3.19
11	DESEMPLEADOS	2.81
12	MAESTROS	1.70
13	CAMPESINOS	1.37
14	CHOFERES	1.31
15	GERENTES O PROPIETARIOS DE EMPRESAS O NEGOCIOS	0.33
16	DENTISTAS	0.20
17	LABORATORISTAS	0.17
	OTROS	14.64
	TOTAL	100.00

Actualizado al 20 de noviembre

Ocupaciones de Riesgo

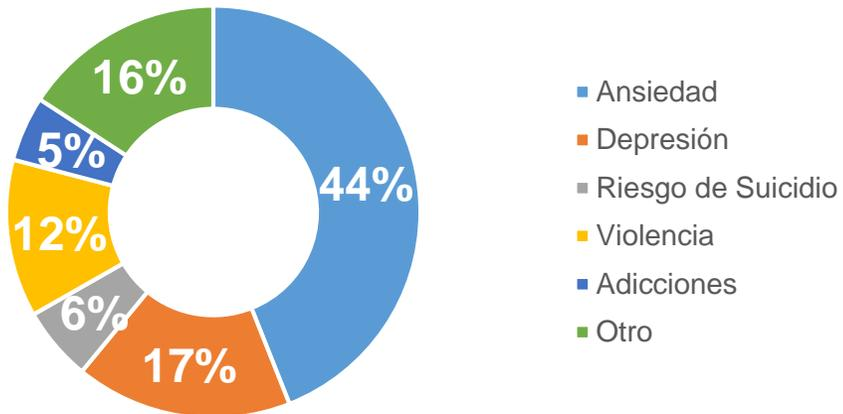
Las ocupaciones se actualizan semanalmente

Las ocupaciones con mayor número de casos de COVID19 en el estado, continúan siendo los empleados, personas dedicadas al hogar y estudiantes, ocupando los 3 primeros lugares.

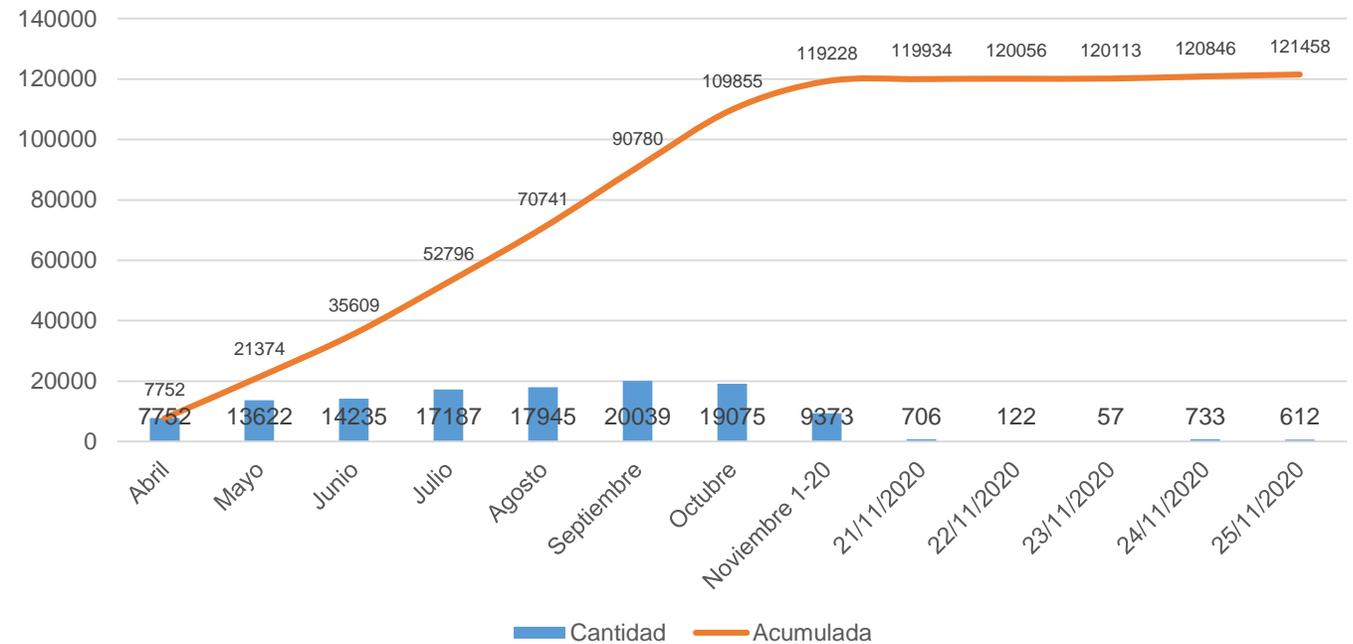
Los comerciantes de mercados físicos o ambulantes suben un lugar con relación a los enfermeros.

ATENCIÓN PSICOLÓGICA Y PSIQUIÁTRICA PRESENCIAL, VÍA TELEFÓNICA Y POR CHAT

INTERVENCIONES POR MOTIVO



Atención psicológica y psiquiátrica

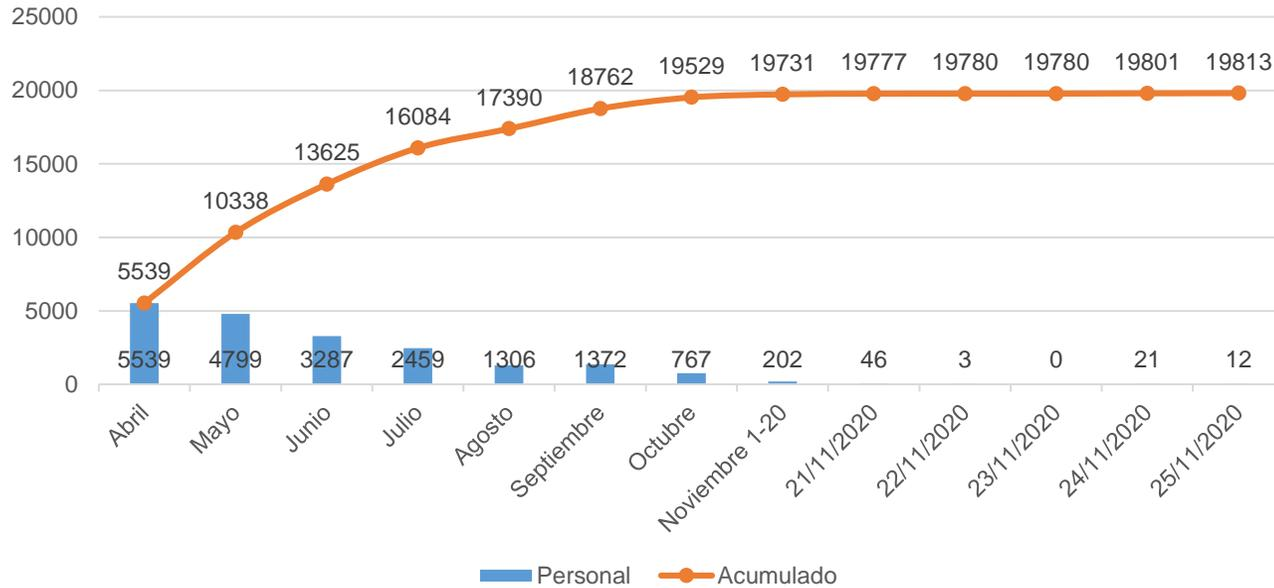


N= 121,458

CONTENCIÓN PSICOEMOCIONAL A PERSONAL DE SALUD

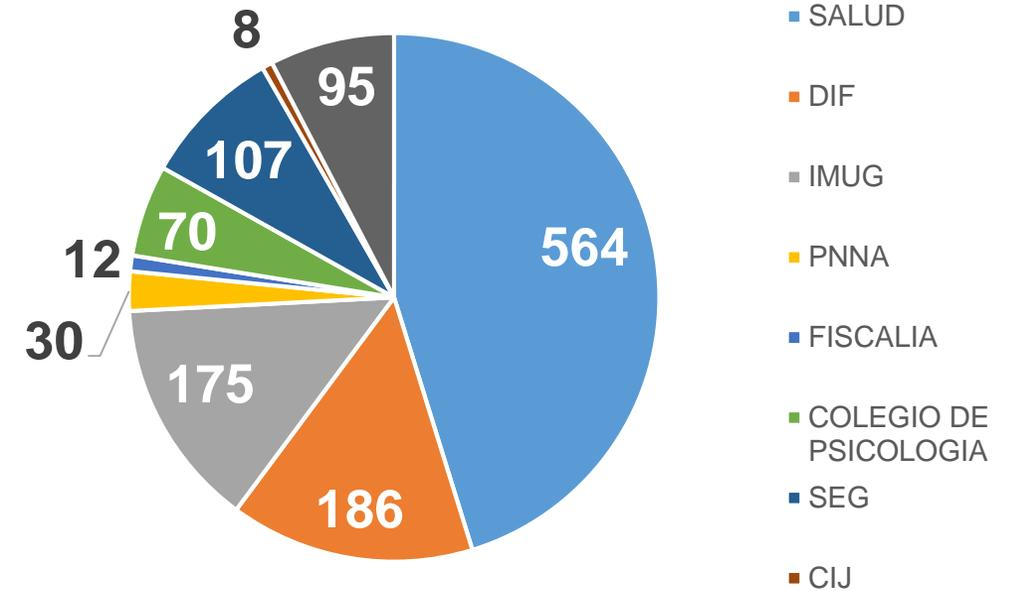


CONTENCIÓN PSICOEMOCIONAL A PERSONAL DE SALUD



N= 19,813

PERSONAL DE LA RED ESTATAL DE SALUD MENTAL



N= 1,247



Fases de una pandemia (OMS)

FASE 0	✓ Se reporta la aparición de un nuevo virus y los primeros contagios en una región.
FASE 1	✓ Se oficializa el inicio de la pandemia . ✓ Cada país registra sus primeros casos de importación.
FASE 2	✓ Inician las transmisiones locales, aumentan los números de contagios y defunciones.
FASE 3	✓ Termina la pandemia en el epicentro y otras regiones del mundo se ven afectadas.
FASE 4	✓ Se hace un recuento del impacto de la pandemia.
FASE 5	✓ Fin de la pandemia decretado por la OMS.

Acciones

REGRESAMOS el Semáforo a **Naranja**

¿Qué significa?

HABRÁ DISMINUCIÓN DE AFOROS

EN CIERTOS LUGARES ASÍ COMO EN ÁREAS DE LA ACTIVIDAD ECONÓMICA.

Semáforo Estatal para la Reactivación

Disminución de aforos

- Baja de 75% a 50% la capacidad instalada y/o aforos de todas las actividades económicas.
- Eventos sociales: Máximo 150 asistentes en lugares cerrados. Máximo 250 asistentes en lugares abiertos.
- Eventos empresariales: Máximo 250 asistentes en lugares cerrados. Máximo 450 asistentes en lugares abiertos.

Centros de culto:

- Máximo 30% de su capacidad instalada, no realizar peregrinaciones, actividades en atrios o actividades masivas.
- Casinos, bares y cantinas: Máximo 20% de su capacidad instalada y horario restringido.
- Clubes, centros deportivos, gimnasios, spa y piscinas con aforo previa cita, como máximo el aforo registrado en el protocolo de seguridad sanitaria sin rebasar el 50%.
- Espacios públicos (alamedas, jardines, parques, etc.) de acuerdo al protocolo y máximo al 50%.
- Bañeros y parques recreativos máximo al 20% de su capacidad instalada.
- Estéticas, salones de belleza y peluquerías con aforo previa cita, sin área de espera.

ES IMPORTANTE mantener todas las medidas sanitarias, ya que de no ser así, existe la posibilidad de tener que **REGRESAR AL COLOR ROJO DEL SEMÁFORO** y retroceder en la reapertura de las actividades económicas.

¡No debemos bajar la guardia!

#UnidosSomosGrandeza

GOBIERNO DEL ESTADO DE GUANAJUATO



Acciones en colonias y municipios prioritarios



- Uso del cubrebocas y que sea utilizado de manera adecuada (evitar compartirlo).
- Protección de ojos (lentes o caretas)
- Lavado frecuente de manos
- Medidas de sana distancia dentro y fuera de sus hogares (evitar aglomeraciones) .

- Cuidado de la salud.
 - Procurando una alimentación oportuna y suficiente (identificación de personas con apoyo de despensa).
 - Autocuidado.
 - Identificación de casos sospechosos.

- Mejoramiento de las condiciones de la vivienda (limpieza general con detergente o cloro, descacharrización, cuidado del agua).
- Organización de espacios domiciliarios y búsqueda de mejoramiento de ventilación.

- Cuidado de las personas por COVID en casa
- Identificación de señales de alarma y saben a donde referir a las personas
- Cuidado de personas con enfermedades crónicas
- Identificación de los módulos de orientación y/o líneas de apoyo.

- Entornos saludables (Disponibilidad de agua potable) .
- Cuidado de espacios comunitarios (canchas, parques, jardines, centros religiosos).

Acciones en colonias y municipios prioritarios

Actividad permanente para que la población las
asuma como parte de su vida diaria.



¡Contamos contigo!

Infórmate:

coronavirus.guanajuato.gob.mx

 **800 0044 800**
y 800 627 2583



#QuédateEnCasa



Acciones en colonias y municipios prioritarios

ESCUADRÓN ANTI-COVID¹⁹



¡Terminemos con la transmisión del coronavirus!

Recuerda las medidas de protección para ti y tu familia.

No te automediques.

guanajuato.gob.mx    @gobiernogto

#UnidosSomosGrandeza

#QuédateEnCasa



¡GRACIAS!

GOBIERNO DEL ESTADO DE GUANAJUATO
SECRETARÍA DE SALUD